
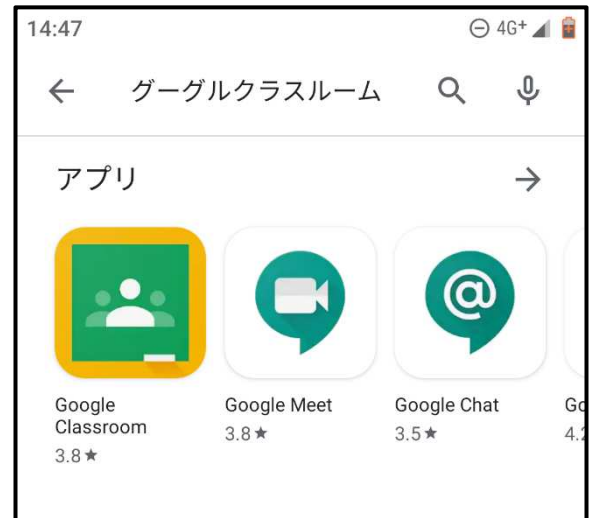


グーグルクラスルームにログインする（アンドロイド+アプリ）

- 1 Play ストアを起動させます。




- 2 「グーグルクラスルーム」と、検索します。



- 3 「グーグルクラスルーム」をインストールします。



- 4 「開く」をタップします。

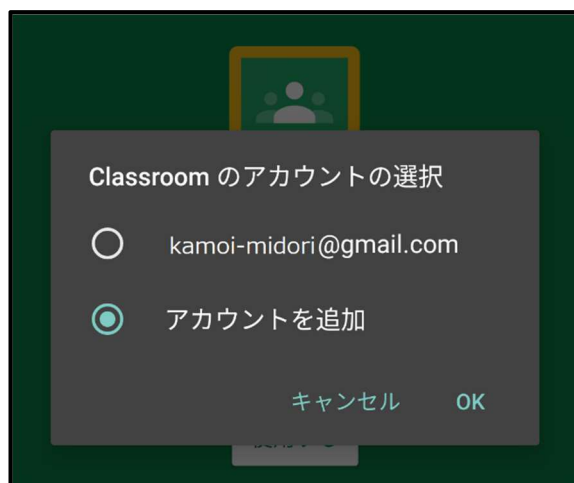


グーグルクラスルームにログインする（アンドロイド＋アプリ）

5 「使用する」をタップします。



6 「アカウントを追加」をマークしてから OK をタップする。



環境により、何回か画面が切り替わります。
また、PIN の再入力が必要になることがあります。



グーグルクラスルームにログインする（アンドロイド＋アプリ）

- 7 学校からお伝えしたアカウントを入力し、「次へ」をタップします。

アカウントは、
OOOOOO@gl.pen-kanagawa.ed.jp
のようになっています。

- 8 学校からお伝えしたパスワードを入力し、「次へ」をタップします。

「パスワードを表示する」をチェックすることを勧めします。

9 利用規約の同意を求められます。

同意すると、クラスルームの利用が可能になります。

また、環境により表示されないこともあります。



環境により、何回か画面が切り替わります。



10 ログインできました。

クラスルームの利用後は、学校からお渡ししたアカウントを、他のサービスで使わないよう、ご注意ください。



注意事項

○都合によりお知らせすることなく休止することもあります。

また、同期しないなど、ご自身の個人情報が漏れないように気を付けてください。

○お知らせしたアカウントとパスワードは、みどり支援学校の児童生徒のためのものです。他の方に教えたりしないようにお願いいたします。また、他のサービスに利用しないでください。

○次の事項を、禁止いたします。

- 動画を含め教材を許可なく、ダウンロードすること。
- 動画を含め教材が映っている画面を、スマートフォンやカメラで撮影すること。
- 動画を含め教材が映っている画面を、スクリーンショットなどで記録すること。
- 許可されダウンロードした教材を、ユーチューブやライン、ツイッターなど、インターネット上にアップロードすること。
- その他、学習の妨げや他の児童生徒、学校に不利益となること。

上記の事項が守られていないと判断した場合は、アカウントを停止するとともに本校のグーグルクラスルームを閉じることがあります。