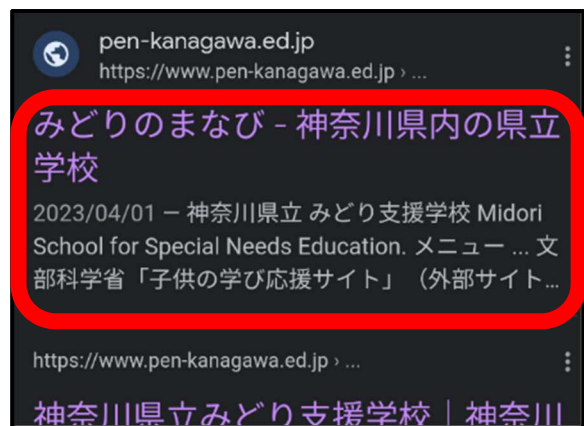


グーグルクラスルームにログイン（アンドロイド＋クローム）

- 1 ブラウザで「みどりのまなび みどり支援学校」と検索をします。

右図の例では、「みどりのまなび - 神奈川県内の県立学校」に移動します。



- 2 「グーグルクラスルームの入り口」を、タップします。

環境により、この画面が表示されないこともあります。

アンドロイドスマートフォンは、グーグルアカウントがあらかじめ設定されています。

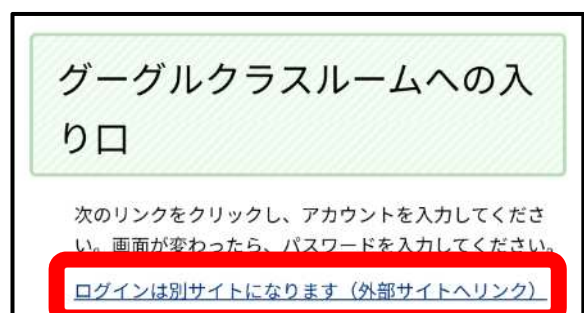
みどり支援学校のクラスルームを利用するには、専用のアカウントに切り替える必要があります。



- 3 画面を下にスクロールします



- 4 「ログインは別サイトに・・・」をタップします。



- 5 学校からお伝えしたアカウントを入力し、「次へ」をタップします。

アカウントは、
OOOOOO@gl.pen-kanagawa.ed.jp
のように、なっています。

A screenshot of the Google login page. At the top is the Google logo, followed by the word 'ログイン' (Login) in large black characters. Below that is the text 'お客様の Google アカウントを使用' (Use your Google account). There is a text input field with the placeholder 'メールアドレスまたは電話番号' (Email address or phone number). Below the field is a link 'メールアドレスを忘れた場合' (If you forgot your email address). Further down is a paragraph: 'ご自分のパソコンでない場合は、ゲストモードを使用して非公開でログインしてください。' (If you are not on your own PC, use Guest mode to log in anonymously.) followed by a link '詳細' (Details). At the bottom left is a link 'アカウントを作成' (Create account) and at the bottom right is a blue button labeled '次へ' (Next).

- 6 パスワードを入力します。

「パスワードを表示する」をチェックすることを勧めします。

また、環境により、利用規約やパスワードの確認などを求められることがあります。

A screenshot of the Google password entry page. At the top is the Google logo, followed by the name '鴨居 みどり' (Kamiko Midori). Below the name is a dropdown menu showing 's4321000.000@gl.pen-kanagawa....'. There is a text input field with the placeholder 'パスワードを入力' (Enter password) and 'パスワード...' (Password...). Below the field is a checkbox labeled 'パスワードを表示する' (Show password), which is currently checked.

- 7 ログインが完了し、所属する学年などが表示されます。

A screenshot of the Google Classroom app home screen. At the top is the Google Classroom header with a menu icon on the left and a plus icon on the right. Below the header are two icons: a checklist and a calendar. The main content area shows a card for '小学部（みどり支援学校）' (Elementary School (Midori Support School)) with the text 'admin 184_みどり養護学校' (admin 184_Midori Nouryo School) and a blue circular profile picture. Below this card is a search bar with a camera icon and a folder icon. At the bottom is a card for 'みどり支援学校（全校）' (Midori Support School (All School)) with a question mark icon and a plus icon. The bottom of the screen shows the Android navigation bar.

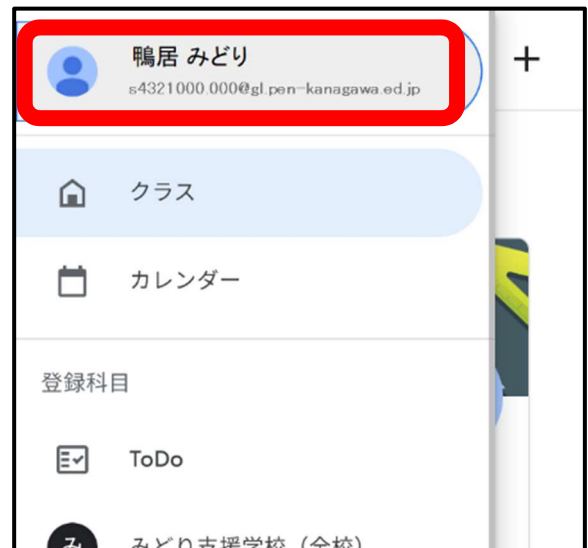
グーグルクラスルームにログイン（アンドロイド＋クローム）

- 8 終了後はログアウトすることをお勧めします。

左上のメニュー（三）をタップします。



- 9 ご自身のアカウントをタップします。



- 10 ログアウトをタップします。



- 11 ログアウト後は、アカウントを削除します。

「アカウントを削除」をタップします。

削除せず、他のグーグルアカウントと併用することも可能です。



- 12 削除するアカウントをタップします。

ここでは、「鴨居 みどり」を選びます。




- 13 削除するアカウントを確認します。

正しければ「削除」をタップします。



14 ログイン前の画面に戻ります。

A screenshot of the Google login page. At the top is the Google logo. Below it is the word 'ログイン' (Login) in large black characters. Underneath is the text 'お客様の Google アカウントを使用' (Use your Google account). There is a text input field with the placeholder 'メールアドレスまたは電話番号' (Email address or phone number). Below the input field is a link 'メールアドレスを忘れた場合' (If you forgot your email address). Further down is a paragraph: 'ご自分のパソコンでない場合は、ゲストモードを使用して非公開でログインしてください。' (If you are not on your own PC, use guest mode to log in privately.) followed by a link '詳細' (Details). At the bottom left is a link 'アカウントを作成' (Create account) and at the bottom right is a blue button with the text '次へ' (Next).

注意事項

○都合によりお知らせすることなく休止することもあります。

また、同期しないなど、ご自身の個人情報が漏れないように気を付けてください

○お知らせしたアカウントとパスワードは、みどり支援学校の児童生徒のためのものです。他の方に教えたりしないようお願いいたします。また、他のサービスに利用しないでください。

○次の事項を、禁止いたします。

- 動画を含め教材を許可なく、ダウンロードすること。
- 動画を含め教材が映っている画面を、スマートフォンやカメラで撮影すること。
- 動画を含め教材が映っている画面を、スクリーンショットなどで記録すること。
- 許可されダウンロードした教材を、ユーチューブやライン、ツイッターなど、インターネット上にアップロードすること。
- その他、学習の妨げや他の児童生徒、学校に不利益となること。

上記の事項が守られていないと判断した場合は、アカウントを停止するとともに本校のグーグルクラスルームを閉じることがあります。